
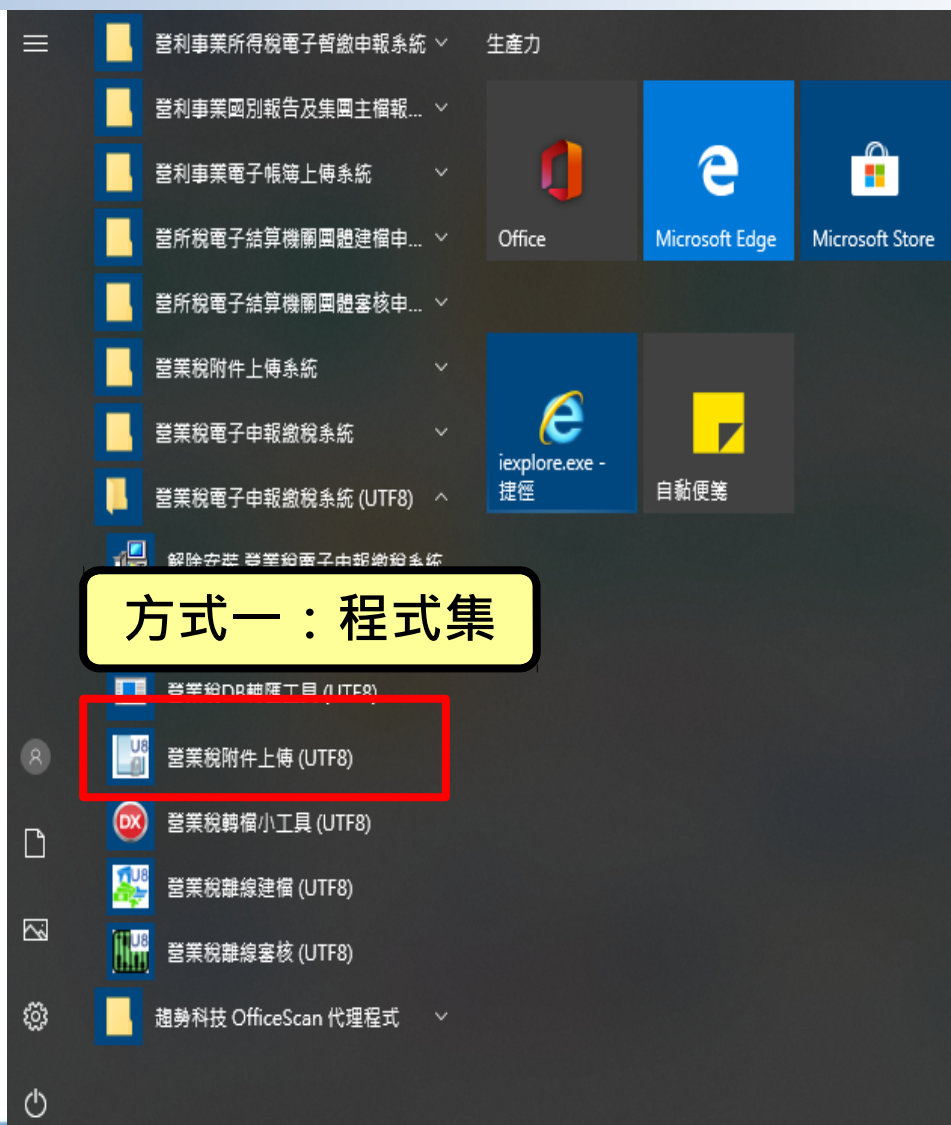


營業稅 - 附件上傳系統



附件上傳 - 登入方式



方式二：
桌面捷徑點選滑鼠
左鍵二下執行安裝

名稱	修改日期	類型	大小
readme.txt	2019/9/11 下午 0...	文字文件	1 KB
server.cer	2019/9/11 下午 0...	安全性憑證	1 KB
BLRCheck.zip	2020/3/6 上午 09...	壓縮的 (zipped) ...	2,715 KB
BLRMENU.zip	2020/3/6 上午 09...	壓縮的 (zipped) ...	6,836 KB
blr_data2cer.exe	2019/9/11 下午 0...	應用程式	2,381 KB
BLRATTACH.exe	2020/3/8 下午 05...	應用程式	6,447 KB
BLRB64Trans.exe	2020/5/29 下午 0...	應用程式	5,245 KB
BLRCheck.exe	2020/6/12 上午 1...	應用程式	8,878 KB
BLRCheck-1.exe	2019/11/29 下午 ...	應用程式	8,752 KB
BLRDBTrans.exe	2019/9/11 下午 0...	應用程式	21,389 KB

方式三：
直接到安裝時的預設路徑
C:\ETAX\Blr

附件上傳 - 系統登入

訊息公告 - C:\ETAX\Blr\notice.rtf

關閉預覽C

*** 版本檢查注意事項：每月20日~28日不提供版本檢查服務**

*** 使用Windows XP及VISTA請注意，107年6月26日後將無法完成網路申報：**
 配合國際標準組織對網路傳輸安全要求及提供您安心之網路傳輸環境，
 報稅系統於107年6月26日起將停用TLS V1.0及3DES加密通訊協定，
 建請將電腦作業系統升級至Windows 7(含)以上版本，以避免無法完成報繳稅服務。
 送件注意：106年11月1日公告：https://tax.nat.gov.tw/db/news/news_3.html。

ATTACH (C:\ETAX\Blr)

結申報時出現"網路連線失敗"、或查詢時出現"無法顯示網頁"錯誤訊息，
 請檢查IE瀏覽器之[工具]→[網際網路選項]→[進階]頁籤之[設定]→[安全性]項目，取消【使用SSL
 3.0】，並勾選【使用TLS 1.1】或【使用TLS 1.2】，按下[確定]後，重新開啟瀏覽器。

營業稅10900.03測試版 (版本日期：109/06/12) 重要修正事項：

預計發布版本：10900.04
 預計發布日期：1090728

主要修改項目

1. 營業人基本資料增加多選刪除功能。(北國、第55次分組會議-案8)
2. 營業人基本資料轉出增加篩選功能。(北國、第55次分組會議-案8)
3. 單家/整批申報上傳、申報書回執聯列印增加強制中斷功能。(北國、第55次分組會議-案10)
4. BIG5版回執聯轉存UTF8版本目錄。(中心、第55次分組會議-案18-6)



附件上傳 - 系統登入

訊息公告 - C:\ETAX\Blr\BLRATTnotice.rtf



關閉預覽C

- * 版本檢查注意事項：每月20日~28日不提供版本檢查服務
- * 使用Windows XP及VISTA請注意，107年6月26日後將無法完成網路申報：
配合國際標準組織對網路傳輸安全要求及提供您安心之網路傳輸環境，
報稅系統於107年6月26日起將停用TLS V1.0及3DES加密通訊協定，
建議將電腦作業系統升級至Windows 7(含)以上版本，以避免無法完成報繳稅服務。
詳情請參閱106年11

若申報時出現"網路連
請檢查IE瀏覽器之[工具
並勾選【使用TLS 1.1】

營業稅附件上傳10800.00

1. 此為BLRATH-UTF8公

營業稅附件上傳5.00版(版

1. 因應108年1月客服電話

營業稅附件上傳4.10版(版

1. 修正上傳前檢查BAN.TET錯誤訊息問題。



版本日期：108年07月19日
Version 10800.00

最佳執行解析度應設為800*600 小字型

歡迎使用營業稅附件上傳系統，請按任意鍵繼續 ...



附件上傳 - 申報期別 / 版本檢查

(BLRWS003)申報年期選擇

所屬年月份：

109/06

確認

取消

按期申報者：申報資料屬 102年01、02月之資料，請輸入 10202
按月申報者：申報資料屬 102年01月之資料，請輸入 10201

版本檢查

!

是否檢查新版本？

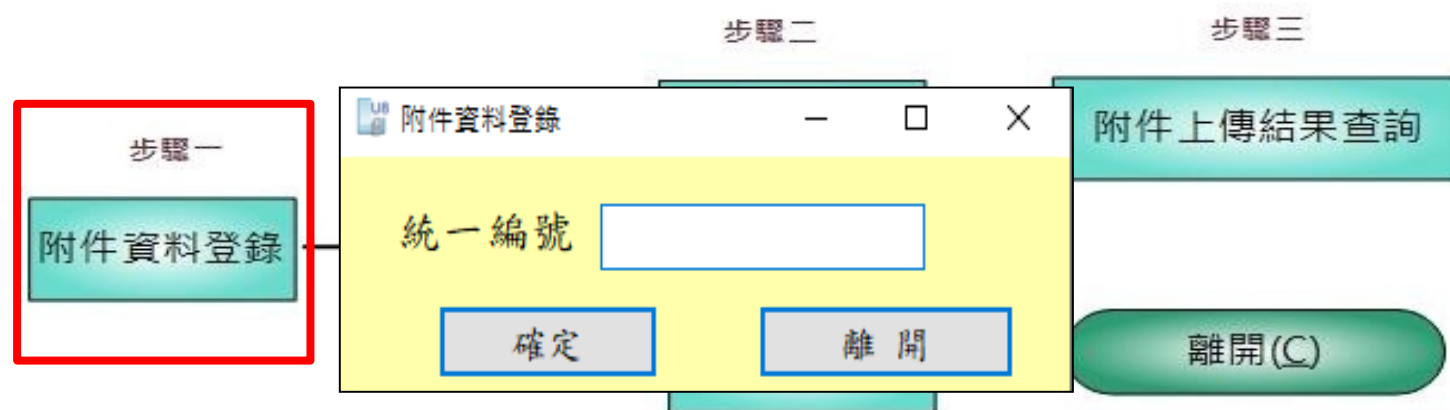
是(Y)

否(N)

附件資料登錄

附件資料登錄(A) 申報(B) 查詢作業(C) 其他(D) 視窗排列(W) 版本(V)

(frmFlow)營業稅附件上傳流程導引



※附件上傳注意事項：

1. 附件資料登錄前置作業
 - > 需先完成當期(月)營業稅網路申報上傳後，才可進行附件資料登錄。
 - > 本程式需與營業稅離線建檔程式安裝於同一部電腦，以取得基本資料等相關必要設定。
2. 若營業稅網路申報有進行更正申報，請重新進行附件資料登錄與附件資料上傳。
3. 若有多種附件類別欲進行上傳，請備齊所有附件檔案後，一次上傳完畢。
4. 若欲進行上傳資料的更正，需重新上傳所有附件檔案。
5. 建議上傳附件檔案容量：單一檔案小於5MB，上傳總容量小於45MB。
若超過系統設定的檔案容量，建議改採媒體檔申報方式。
6. 附件檔案格式：請以PDF格式進行上傳，PDF影像以清晰可辨視為原則。

客服電話：0809-085-188

E-Mail：blr@etax.tradevan.com.tw



附件資料登錄 - 設定附件索引

附件資料登錄(A) 申報(B) 查詢作業(C) 其他(D) 視窗排列(W) 版本(V)

統一編號: 00 營業人名稱: 勾稽審核測試 稅籍編號: 720

所屬年度及月份: 109年06月

申報檔位置

☒ 系統預設目錄 C:\ETAX\Blr\UpLoad\Default\10906\
☐ 自訂目錄 C:\ETAX\Blr\UpLoad\Default\10906\ ...

附件類別  附件索引編輯

已設定的索引 零稅率非經海關(BAN.T02)
 固定資產退稅清單(BAN.T08_U)
 納保法聲明書(BAN.TET_U) 滑鼠雙擊資料列)

離開

索引資料整批刪除

附件類別	細項資料筆數	附件檔案數	附件檔案容量(Bytes)

附件資料登錄 - 設定附件索引

附件資料登錄(A) 申報(B) 查詢作業(C) 其他(D) 視窗排列(W) 版本(V)

統一編號: 00 營業人名稱: 勾稽審核測試 稅籍編號: 720

所屬年度及月份: 109年06月

申報檔位置

☒ 系統預設目錄 C:\ETAX\Blr\Upload\Default\10906\

☐ 自訂目錄 C:\ETAX\Blr\Upload\Default\10906\

附件類別

附件索引編輯 離開

已設定的索引

附件類別 細項資料筆數 附件檔案數

零稅率非經海關(BAN.T02)
固定資產退稅清單(BAN.T08_U)
納保法聲明書(BAN.TET_U)

附件上傳程式

輸入的申報檔位置無申報檔案 (00305100.T02)，請重新設定!

OK

1. 系統在**指定路徑中找不到**相對申報檔案，將顯示提示訊息！

2. **未完成本期(月)營業稅**申報，也無法設定索引資料。

附件資料登錄 - 申報資訊

統一編號：97 營業人名稱：關貿TEST 稅籍編號：111111111

所屬年度及月份：

附件類別：零稅率非經海關(BAN.T02)

(於瀏覽視窗中，可按
Ctrl/Shift鍵複選檔案)

附件檔案：

瀏覽

離開

存檔

檔案合計容量：0(Bytes)

檔案總容量：0(Bytes)

明細資料

筆數：2

附件檔案數	序號	銷售人統一編號	銷售人縣市別	銷售人稅籍編號	資料所屬年月	開立發票年月	發票字軌號碼	買受人統一編號	外銷方式	通關方式	出口報單類別
▶0	T02000001	97)	A	1111					1	
0	T02000002	97)	A	1111					1	

系統自動帶出，找到申報的資訊

已設定的附件檔案

清除附件檔案

檔案路徑與檔名	上傳後之檔名	檔案大小(Bytes)
▶		

已設定的附件檔案



附件資料登錄 - 設定附件檔案

統一編號: 97 營業人名稱: 關貿TEST 稅籍編號: 111111111

所屬年度及月份:

附件類別: 零稅率非經海關(BAN.T02) (於瀏覽視窗中, 可按 Ctrl/Shift 鍵複選檔案)

附件檔案: C:\Program Files (x86)\ETAX\合約書.pdf 2

瀏覽 4 離開

檔案合計容量: 257,719(Bytes) 檔案總容量: 257,719(Bytes)

明細資料 筆數: 2

附件檔案數	序號	銷售人統一編號	銷售人縣市別	銷售人稅籍編號	資料所
1	T02000001	971)	A	111111111	10505
0	T02000002	971)	A	111111111	10505

顯示附件檔案數

已設定的附件檔案

檔案路徑與檔名	上傳後之檔名
C:\Program Files (x86)\ETAX\合約書.pdf	105059716264002000100

開啟舊檔

搜尋位置(D): ETAX

名稱 修改日期

BLR 6

合約書.pdf 3

檔案名稱(N): 合約書.pdf

檔案類型(T): PDF檔案

開啟舊檔(O)

附件資料登錄 - 附件容量

統一編號

所屬年度及月份：108年06月



申報檔位置

☒ 系統預設目錄 C:\ETAX\Blr\Upload\Default\10806\

☐ 自訂目錄 C:\ETAX\Blr\Upload\Default\10806\


附件類別 零稅率非經海關(BAN.T02)

附件索引編輯

離開

索引資料整批刪除

已設定的索引資料 (欲維護已設定的資料，請以滑鼠雙擊資料列)

附件類別	細項資料筆數	附件檔案數	附件檔案容量(Bytes)
T02	1	1	309,509
T08	5	8	2,476,072

Confirm



附件類別 固定資產退稅清單(BAN.T08) 已有設定的資料，是否重新設定？

按 [Yes] 重新設定(清除已設定的資料)

按 [No] 不重新設定(顯示已設定的資料)

Yes

No



附件資料上傳

附件資料登錄(A) 申報(B) 查詢作業(C) 其他(D) 視窗排列(W) 版本(V)

(frmFlow)營業稅附件上傳流程導引



※附件上傳注意事項：

1. 附件資料登錄前置作業
 - > 需先完成當期(月)營業稅網路申報上傳後，才可進行附件資料登錄。
 - > 本程式需與營業稅離線建檔程式安裝於同一部電腦，以取得基本資料等相關必要設定。
2. 若營業稅網路申報有進行更正申報，請重新進行附件資料登錄與附件資料上傳。
3. 若有多種附件類別欲進行上傳，請備齊所有附件檔案後，一次上傳完畢。
4. 若欲進行上傳資料的更正，需重新上傳所有附件檔案。
5. 建議上傳附件檔案容量：單一檔案小於5MB，上傳總容量小於45MB。
若超過系統設定的檔案容量，建議改採媒體檔申報方式。
6. 附件檔案格式：請以PDF格式進行上傳，PDF影像以清晰可辨視為原則。

客服電話：0809-085-188

E-Mail: blr@etax.tradevan.com.tw




附件資料上傳 - 身份認證

(BLRATH201)附件上傳

所屬年度及月份： 108年06月

統一編號

執行上傳



離開

傳檔進度：

營業稅上傳作業

選擇憑證種類

☒ 帳號密碼

☐ 工商憑證

✓ 確認

 登...

帳號

密碼

✓ 確認

✗ 取消



附件資料上傳 - 檔案傳送

(BLRATH201)附件上傳

所屬年度及月份： 108年06月

統一編號

執行上傳 

傳檔進度： 6/11 (傳檔中。)
(9個附件檔案；2個索引檔案)

上傳檔案，系統會自動產生該類別附件必要檔案 XML：零稅率、固定資產、納保法聲明各一個。

附件上傳程式

請檢查附件資料登錄是否完整！

登錄資料未完整，則顯示訊息提示。

OK

附件上傳程式

統編()傳檔完成，請至[附件上傳結果查詢]取得上傳狀態。

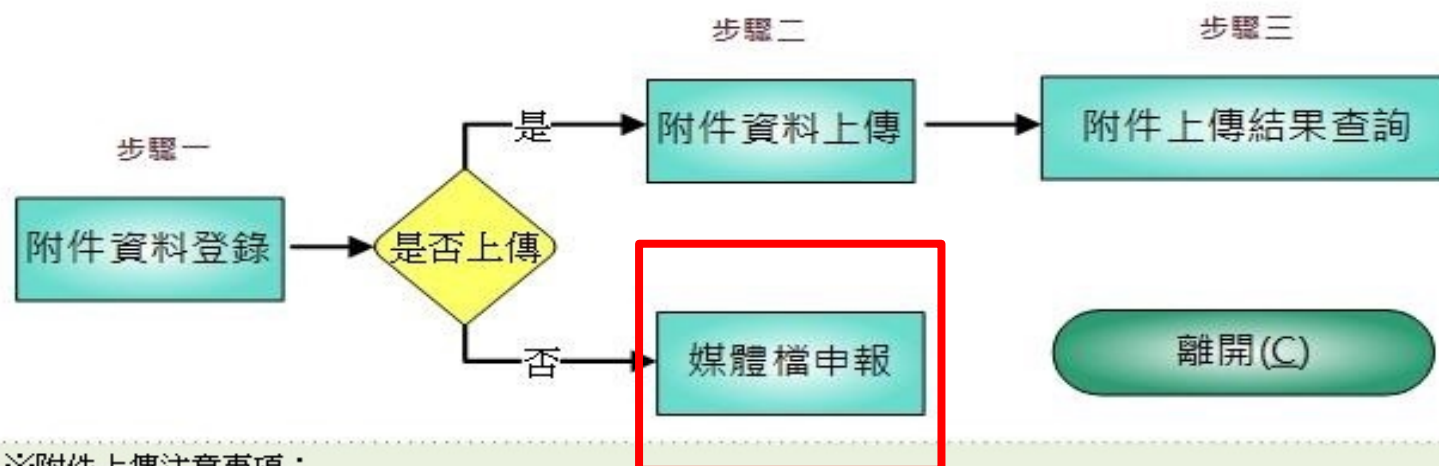
傳檔完成，請至上傳結果查看。

OK

媒體檔申報

附件資料登錄(A) 申報(B) 查詢作業(C) 其他(D) 視窗排列(W) 版本(V)

(frmFlow)營業稅附件上傳流程導引



※附件上傳注意事項：

1. 附件資料登錄前置作業

> 需先完成當期(月)營業稅網路申報上傳後，才可進行附件資料登錄。

> 本程

2. 若營

3. 若有

4. 若欲

5. 建議

若超

6. 附件

附件檔案**超過容量限制**，請採媒體檔申報功能

1. 單一個檔案 (PDF)：**大於 5MB**。

2. 總上傳總容量：**大於 45MB**

客服電話：02-2651-1111

E-Mail: blr@etax.tradevan.com.tw



媒體檔申報 - 產出媒體檔

媒體檔申報

尚未選定單位：

970(關貿TEST)

1

>

>>

<

<<

已選定產生媒體檔單位：

目的目錄：

2

瀏覽

3

產生媒體檔



離開



媒體檔申報 - 產出媒體檔

組合管理 ▾ 開啟 ▾ 列印 新增資料夾

我的最愛

- 下載
- 最近的位置
- 桌面

桌面

媒體檔

家用群組

名稱	修改日期	類型	大小
00000016	2014/11/15 下午 1:45	檔案資料夾	
16089368			
00000016_02.xml		XML 檔案	2 KB
00000016_08.xml		XML 檔案	2 KB
103100000001602000100.pdf		PDF 檔案	700 KB
103100000001608000100.pdf		PDF 檔案	298 KB

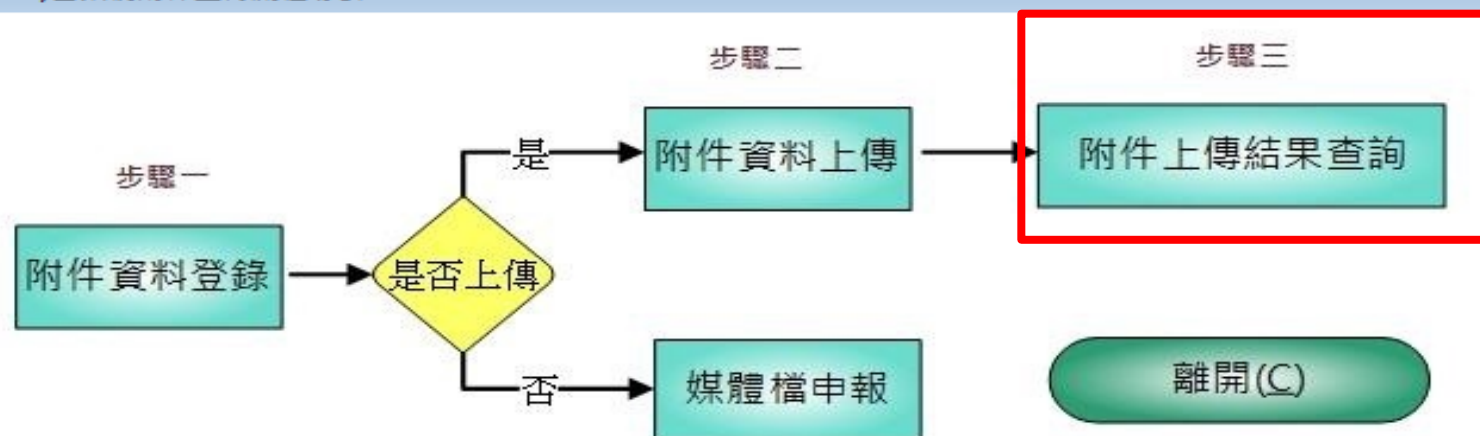
媒體檔產出，系統會自動產生該類別附件必要檔案 XML，請一併將 XML 及附件 PDF 檔製作光碟遞送至國稅局申報。

103100000001602000100.pdf 修改日期: [redacted]
PDFPlusReader.Document 大小: 699 KB

附件上傳結果查詢

附件資料登錄(A) 申報(B) 查詢作業(C) 其他(D) 視窗排列(W) 版本(V)

(frmFlow)營業稅附件上傳流程導引



※附件上傳注意事項：

1. 附件資料登錄前置作業
 > 需先完成當期(月)營業稅網路申報上傳後，才可進行附件資料登錄。
 > 本程式需與營業稅離線建檔程式安裝於同一部電腦，以取得基本資料等相關必要設定。
2. 若營業稅網路申報有進行更正申報，請重新進行附件資料登錄與附件資料上傳。
3. 若有多種附件類別欲進行上傳，請備齊所有附件檔案後，一次上傳完畢。
4. 若欲進行上傳資料的更正，需重新上傳所有附件檔案。
5. 建議上傳附件檔案容量：單一檔案小於5MB，上傳總容量小於45MB。
 若超過系統設定的檔案容量，建議改採媒體檔申報方式。
6. 附件檔案格式：請以PDF格式進行上傳，PDF影像以清晰可辨視為原則。

客服電話：0809-085-188

E-Mail：blr@etax.tradevan.com.tw




附件上傳結果查詢 - 身份認證

附件資料登錄(A) 申報(B) 查詢作業(C) 其他(D) 視窗排列(W) 版本(V)

統一編號: 營業人名稱: 稅籍編號:

所屬年度及月份: 108年06月



統一編號

※上傳狀態為「主機作業處理完成(上傳成功)」且未缺檔時，將可列印收執聯。


附件類別	附件名稱	副檔名	附件大小(壓縮後)	上傳時間	上傳狀態

營業稅上傳作業

選擇憑證種類

☒ 帳號密碼

☐ 工商憑證

 登...

帳號

密碼

附件上傳結果查詢 - 上傳狀態

統一編號： 營業人名稱：營 稅籍編號：

所屬年度及月份： 108年06月



統一編號

查詢

列印收執聯

離開

上傳狀態：主機作業處理完成（上傳成功），且未缺檔，才可列印收執聯。

※上傳狀態為「主機作業處理完成(上傳成功)」且未缺檔時，將可列印收執聯。

附件類別	附件名稱	副檔名	附件大小(壓縮後)	上傳時間	上傳狀態
▶ 零稅率非經海關(BAN.T02)	002	xml	592	2019/07/18 21:04:38	主機作業處理完成(上傳成功)
零稅率非經海關(BAN.T02)	108	pdf	224656	2019/07/18 21:04:37	主機作業處理完成(上傳成功)
固定資產退稅清單(BAN.T08_U) 002		xml	704	2019/07/18 21:04:50	主機作業處理完成(上傳成功)
固定資產退稅清單(BAN.T08_U) 108		pdf	224656	2019/07/18 21:04:40	主機作業處理完成(上傳成功)
固定資產退稅清單(BAN.T08_U) 108		pdf	224656	2019/07/18 21:04:41	主機作業處理完成(上傳成功)
固定資產退稅清單(BAN.T08_U) 108		pdf	224656	2019/07/18 21:04:43	主機作業處理完成(上傳成功)
固定資產退稅清單(BAN.T08_U) 108		pdf	224656	2019/07/18 21:04:44	主機作業處理完成(上傳成功)
固定資產退稅清單(BAN.T08_U) 108		pdf	224656	2019/07/18 21:04:46	主機作業處理完成(上傳成功)
固定資產退稅清單(BAN.T08_U) 108		pdf	224656	2019/07/18 21:04:47	主機作業處理完成(上傳成功)
固定資產退稅清單(BAN.T08_U) 108		pdf	224656	2019/07/18 21:04:49	主機作業處理完成(上傳成功)
固定資產退稅清單(BAN.T08_U) 108		pdf	224656	2019/07/18 21:04:50	主機作業處理完成(上傳成功)



附件上傳結果查詢 - 收執聯

營業稅附件上傳收執聯

所屬年月份： 月

第 1 頁 / 共 1 頁

統一編號： 000

營業人名稱： 一二三四五六七八九十一二三四五六七八九

稅籍編號： 101

上傳附件類別	上傳筆數	上傳時間	本日上傳次數
02：零稅率非經海關	2	03/11/14	1
08：固定資產退稅清單	2	03/11/14	1

上傳附件明細

附件類別代碼	附件名稱	附件大小 (bytes)	上傳時間
02	00000016_02.xml	1,079	/11/14 17:24:59
02	103100000001602000100.pdf	715,940	/11/14 17:24:46
08	00000016_08.xml	1,374	/11/14 17:25:24
08	103100000001608000100.pdf	304,875	/11/14 17:25:12

財 政 部
北區國稅局

11.14

營業稅網路申報收件章



其他功能介紹



申報資料備份

組合管理 ▾ 開啟 加入至媒體櫃 ▾ 共用對象 ▾ 新增資料夾

名稱	修改日期	類型	大小
Bin	2017/3/3 上午 09...	檔案資料夾	
DB			
DB-od			
DbTxt			
HELP			
Log	2019/7/20 下午 0...	檔案資料夾	
TMP	2019/6/3 下午 05...	檔案資料夾	
Upload	2019/6/3 下午 05...	檔案資料夾	

1. 系統預設存放路徑：**C:\ETAX\BLR**。

2. 請將 **DB(資料檔)** 及 **Upload(上傳之資料檔)** 備份。

申報資料備份 -DB

組合管理 ▾ 加入至媒體櫃 ▾ 共用對象 ▾ 新增資料夾

★ 我的最愛

- 桌面
- Downloads - 捷徑
- 下載
- 最近的位置

媒體櫃

- 文件
- 音樂
- 視訊
- 圖片

電腦

- Acer (C:)
 - 123
 - BDE32
 - CNSFonts
 - CNSFONTS.Old1
 - CNSFontTools

名稱	修改日期	類型	大小
10802			
10804			
10805			
10806			
intl			
aliases.conf			
BLR_CODES.FDB			
BLR_MAIN.FDB			
BLR_WIN.FDB			
BLRDBT_APPLYER.DX			
fbembed.dll			
firebird.conf			
ib_util.dll			
icudt30.dll			
icuin30.dll	2019/7/4 上午 09...	應用程式擴充	408 KB
icuuc30.dll	2019/7/4 上午 09...	應用程式擴充	660 KB
msvc80.dll	2019/7/4 上午 09...	應用程式擴充	536 KB
msvcr80.dll	2019/7/4 上午 09...	應用程式擴充	612 KB

1. 代碼檔：**BLR_CODES.FDB**。

2. 基本資料 DB 檔：**BLR_MAIN.FD**。

3. 進銷項資料檔、申報書資料檔、直接扣抵資料檔等：請備份年度月份資料夾內的：**BLR_WIN.FDB**。

申報資料備份 -Upload

電腦 > Acer (C:) > ETAX > Blr > UpLoad >

組合管理 ▾ 加入至媒體櫃 ▾ 共用對象 ▾ 新增資料夾

★ 我的最愛

- 桌面
- Downloads - 捷徑
- 下載
- 最近的位置

媒體櫃

- 文件
- 音樂
- 視訊

名稱	修改日期	類型	大小
ApplyTET			
ATHBackUp			
ATHRpt			
BackUp			
Default			
blrMENU.log			

1. **ApplyTET**: 申報書回執聯檔
2. **ATHBackUp**: 附件相關備份檔
3. **ATHRpt**: 附件回執聯檔
4. **Backup**: 資料備份檔
5. **Default**: 相關進銷項, 申報書檔

營業稅專區 - 進口稅費繳納憑證下載

首頁 > 營業稅 > 申報查詢

營業稅	
開始報稅	>
軟體下載與報稅	>
最新消息	>
申報查詢	>
統計查詢	>
常見問題	>

申報查詢

國內營業人網路申報繳納狀況查詢

申報單位完成網路申報後，可利用以下功能查詢營業稅網路申報繳納狀況資料

- 簡化認證申報 營業人報繳紀錄狀況查詢
- 工商憑證申報 營業人報繳紀錄狀況查詢

國內營業人營業稅相關下載

申報單位符合下載資格，可以使用本功能下載申報所需資料

- 進口稅費繳納憑證下載

本功能僅提供當月『已配發電子發票』之營業人得以『工商憑證』下載，資料範圍由108年1月起，資料保留6個月。(每月6日起開放查詢至前月23日止之資料)

稅務相關問題請洽國稅局免付費專線

專線：0800-000-321

服務時間：8:30~17:30



進口稅費繳納憑證下載

下載注意事項：

系統**每月 6 日起**供可查調截至**前一月 23 日**之進口稅費繳納憑證資料 (如 :7 月下載繳費區間為 :5/24~6/23)

下載項目 進口稅費繳納憑證下載

本項功能僅提供當月『已配發電子發票』之營業人下載!

所屬年期別 109 年 5 月

查詢 登出

請注意!!請注意!!

- 1、依加值型及非加值型營業稅法(以下稱營業稅法)規定，營業人進口貨物營業稅之申報，應按稅費繳納日期所屬月份申報。
 - 2、因系統資料整合，本項服務功能於每月6日起可查得截至前一月23日繳納之進口稅費繳納憑證資料(如：按月應於2月1日至15日申報者，可查得截至1月23日繳納之資料，按期(月)應於3月1日至15日申報者，可查得截至2月23日繳納之資料)，至多可查得最近6個月之資料。
 - 3、貴公司所查詢之進口稅費繳納憑證資料，僅供申報時參考，如尚有其他進口稅費繳納憑證扣抵，仍應依法一併辦理申報；若查詢之進口稅費繳納憑證資料依營業稅法第19條規定為不得扣抵項目或未依營業稅法第33條規定取具憑證者，請自行減除，未依規定辦理申報致有所漏稅額情事者，應依營業稅法相關規定處罰。
 - 4、貴公司所查詢之進口稅費繳納憑證資料轉出之申報媒體檔(.txt)，均預設為「進項可扣抵之進貨及費用」，如為「進項可扣抵之固定資產」者，請自行修正，以免影響貴公司得退稅限額計算。
 - 5、本功能所產出資料所示營業人稅籍編號為相關檔案入本系統資料庫時之資料，若稅籍編號已異動者，請自行修正媒體檔資料內容使用。
- ※僅供核對，經核對無誤後，請於營業稅電子申報繳稅系統上傳媒體檔資料，以完成申報作業。※

營業稅專區 - 統計查詢

首頁 > 營業稅 > 統計查詢

...

...

營業稅

統計查詢

開始報稅



- 營業稅申報憑證種類統計

軟體下載與報稅



最新消息



申報查詢



統計查詢



常見問題



營業稅 - 統計查詢

營業稅稽徵機關_查詢統計申報繳稅資料

月報表

[回上頁](#)

1. 營業人運用網際網路申報繳納營業稅申報之憑證種類統計表—依各區國稅局別順序排列、合計

1.

營業人運用網際網路申報繳納營業稅申報之憑證種類統計表—依各區國稅局別順序排列、合計(BLRWR52A141)

請輸入查詢條件：

104 ▼ 年 1 ▼ 月至 104 ▼ 年 1 ▼ 月 查詢

104

105

106

107

108

109



統計查詢 - 憑證種類統計表

各地區國稅局營業人運用網際網路申報繳納-憑證種類營業稅情形統計表

109年5月 ~ 109年5月

報表編號：BLRWR52A141

製表日期：109/7/7

	簡化認證		工商憑證		自然人憑證		合計	
	件數	繳稅金額	件數	繳稅金額	件數	繳稅金額	件數	繳稅金額
總計	7179	145778352	107	8932275	0	0	7286	154710627
臺北國稅局	2973	66675782	30	3221603	0	0	3003	69897385
高雄國稅局	530	8627452	3	1491134	0	0	533	10118586
北區國稅局	1775	31832909	47	2300489	0	0	1822	34133398
中區國稅局	1317	30938471	23	579521	0	0	1340	31517992
南區國稅局	584	7703738	4	1339528	0	0	588	9043266